




Instructivo para subir la información de Rendición de Cuentas 2017, al portal web del IESS

Ingreso de Documentos por establecimiento


Una vez creado el usuario y asignados los permisos; se podrá cargar los documentos de cada establecimiento de la siguiente manera:

1. Ingresar a www.iess.gob.ec, preferiblemente a través del navegador “Internet Explorer”
2. Dar clic en la parte inferior de la pantalla en el botón **Rendición de Cuentas 2017**.

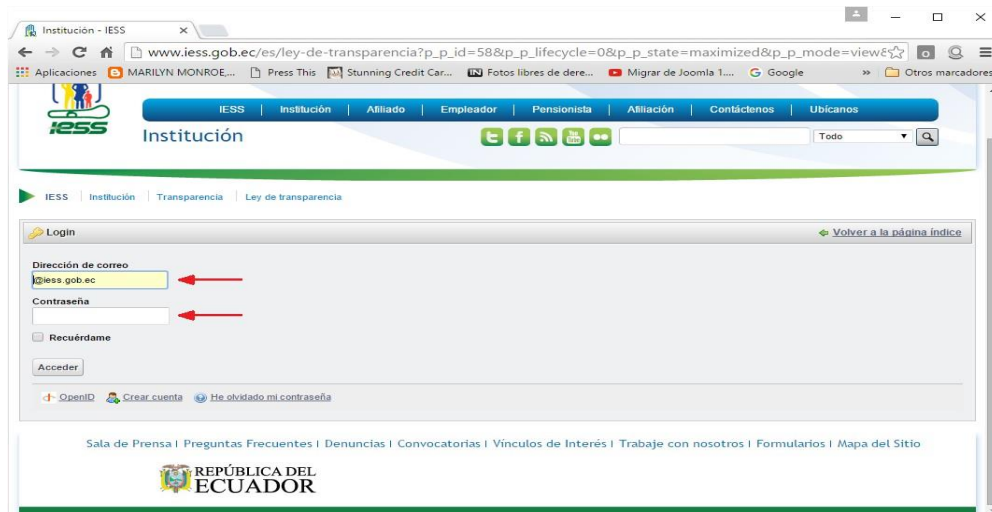




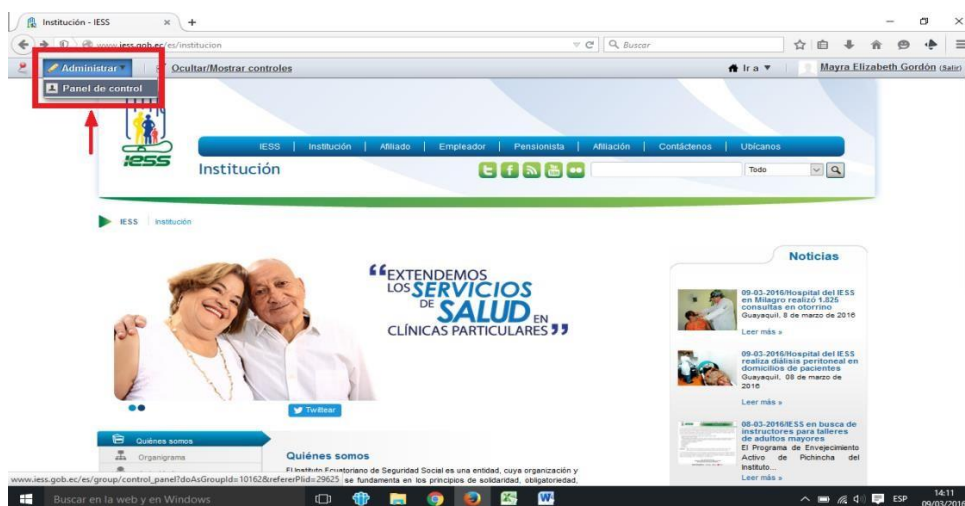
3. Dar clic en el botón **Acceder**.



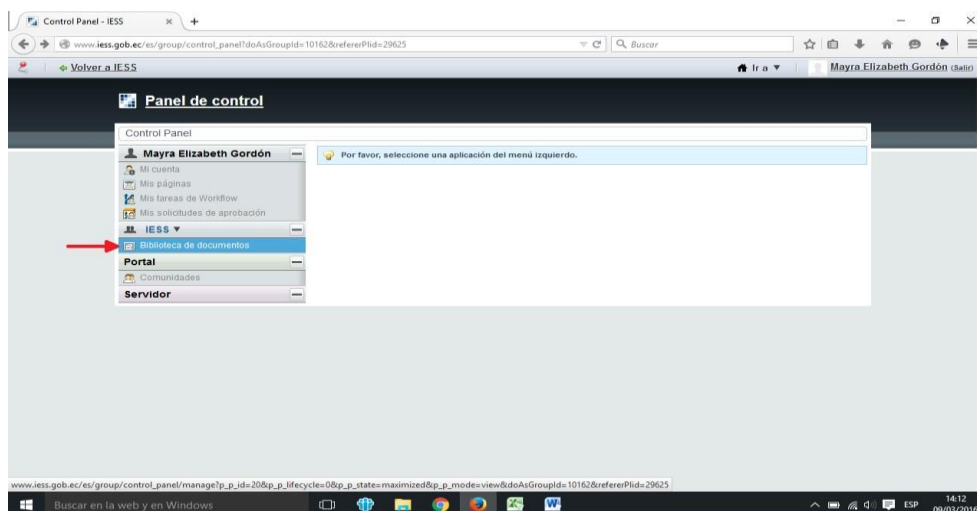
4. Ingresar la Dirección de correo y la contraseña.



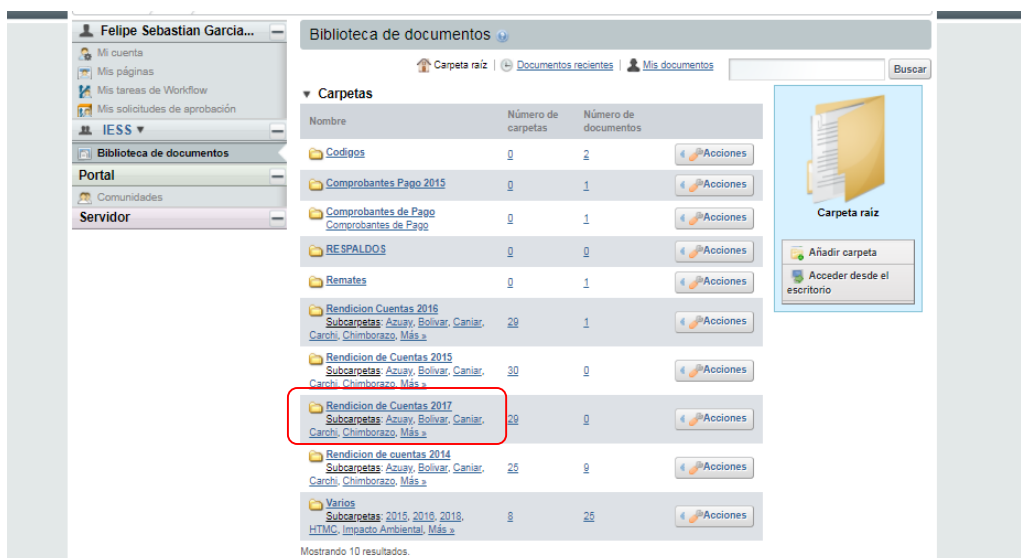
- Una vez ingresado en el sistema, en la parte superior se encuentra el menú **Administrar**; dar clic en la flecha y luego clic en la opción **Panel de Control**.



- En el menú izquierdo seleccionar la pestaña **Biblioteca de Documentos**, que se encuentra en la sección IESS.



7. Una vez ahí se desplegarán varias carpetas, escoger **Rendición de Cuentas 2017**.



Nombre	Número de carpetas	Número de documentos	Acciones
Códigos	0	2	Acciones
Comprobantes Pago 2015	0	1	Acciones
Comprobantes de Pago	0	1	Acciones
RESPALDOS	0	0	Acciones
Remates	0	1	Acciones
Rendición de Cuentas 2016	29	1	Acciones
Subcarpetas: Azuay, Bolívar, Canelas, Carchi, Chimborazo, Más »			
Rendición de Cuentas 2015	30	0	Acciones
Subcarpetas: Azuay, Bolívar, Canelas, Carchi, Chimborazo, Más »			
Rendición de Cuentas 2017	29	0	Acciones
Subcarpetas: Azuay, Bolívar, Canelas, Carchi, Chimborazo, Más »			
Rendición de cuentas 2014	25	9	Acciones
Subcarpetas: Azuay, Bolívar, Canelas, Carchi, Chimborazo, Más »			
Varios	9	25	Acciones
Subcarpetas: 2015, 2016, 2018, HTML, Impacto Ambiental, Más »			

8. Dentro de esta carpeta se encuentra la lista de Provincias y Unidades Médicas; escoger la dependencia que corresponda



Nombre	Número de carpetas	Número de documentos	Acciones
Azuay	3	0	Acciones
Subcarpetas: CAA Central Cuenca, Dirección Provincial de Azuay, Hospital Jose Carrasco Arteaga			
Bolívar	3	0	Acciones
Subcarpetas: CAA Guaranda, Dirección Provincial de Bolívar, UAA San Miguel Bolívar			
Canelas	5	0	Acciones
Subcarpetas: CAA AZOGUEZ, CAA LA TRONCAL, CENTRO DE REHABILITACIÓN INTEGRAL Y ESPECIALIZADO AZOGUEZ, DIRECCIÓN PROVINCIAL DE CANELAS, UAA CANELAS			
Carchi	4	0	Acciones
Subcarpetas: CAA TULCAN, DIRECCIÓN PROVINCIAL DEL CARCHI, UAA EL ANGEL, UAA SAN GABRIEL			
Chimborazo	5	0	Acciones
Subcarpetas: CAA ALAUSI, CAA CHUNCHI, DIRECCIÓN PROVINCIAL DE CHIMBORAZO, HOSPITAL DE RIORAMBA, UAA PARQUE INDUSTRIAL			
Cotacachi	2	0	Acciones
Subcarpetas: DIRECCIÓN PROVINCIAL DE COTACACHI, HOSPITAL DE LATACUNGA			
El Oro	3	0	Acciones
Subcarpetas: CAA DINAS, DIRECCIÓN PROVINCIAL DEL ORO, HOSPITAL DE MACHALA, UAA HUAQUILLAS, UAA PASAJE, Más »			



Felipe Sebastian Garcia...

Mi cuenta
Mis páginas
Mis tareas de Workflow
Mis solicitudes de aprobación

IESS

Portal
Comunidades
Servidor

Biblioteca de documentos

Carpeta raíz | Documentos recientes | Mis documentos

Azuay

Modificado por última vez 27/02/18 03:41 PM | 3 Subcarpetas | 0 Documentos

Subcarpetas

Nombre	Número de carpetas	Número de documentos	Acciones
CAA Central Cuenca Subcarpetas: Fase 0, Fase 1, Fase 2, Fase 3	4	0	Acciones
Dirección Provincial de Azuay Subcarpetas: Fase 0, Fase 1, Fase 2, Fase 3	4	0	Acciones
Hospital Jose Carrasco Arteaga Subcarpetas: Fase 0, Fase 1, Fase 2, Fase 3	4	0	Acciones

Mostrando 3 resultados.

Documentos

No hay documentos en esta carpeta.

Azuay

Editar
Eliminar
Añadir subcarpeta
Añadir documento
Añadir acceso directo
Acceder desde el escritorio

9. Dentro de la carpeta de cada establecimiento se encuentran varias subcarpetas: Fase 0, Fase 1, Fase 2, Fase 3 y Medios de verificación.

Por ejemplo Rendición de Cuentas 2017 → Azuay → CAA Central → Fase 0

Biblioteca de documentos ... x CAA Central - Biblioteca d... x

www.iessec.gob.ec/es/group/control_panel/manage/-/document_library/view/6400525?p_state=maximized&doAsGroupId=10162&ref=...

Más visitados Primeros pasos Webmail IESS

Volver a IESS

Panel de control

Control Panel IESS Biblioteca de documentos Rendición de Cuentas 2015 Azuay CAA Central

Mayra Elizabeth Gordón

Mi cuenta
Mis páginas
Mis tareas de Workflow
Mis solicitudes de aprobación

IESS

Biblioteca de documentos
Portal
Comunidades
Servidor

Biblioteca de documentos

Carpeta raíz | Documentos recientes | Mis documentos

CAA Central

Modificado por última vez 25/02/18 03:08 PM | 5 Subcarpetas | 0 Documentos

Subcarpetas

Nombre	Número de carpetas	Número de documentos	Acciones
Anexos	0	0	Acciones
Fase 0	0	0	Acciones
Fase 1	0	0	Acciones
Fase 2	0	0	Acciones
Fase 3	0	0	Acciones

Mostrando 5 resultados.

Documentos

No hay documentos en esta carpeta.

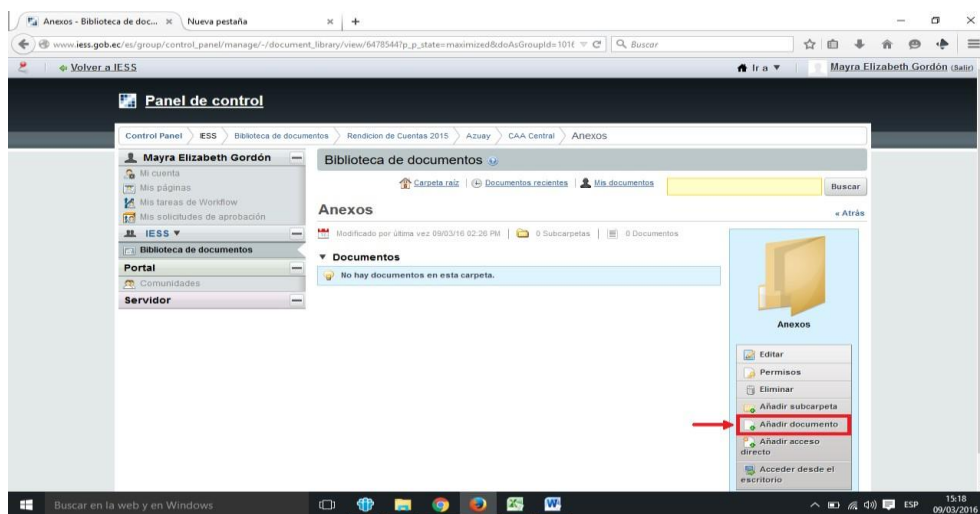
CAA Central

Editar
Eliminar
Añadir subcarpeta
Añadir documento
Añadir acceso directo
Acceder desde el escritorio

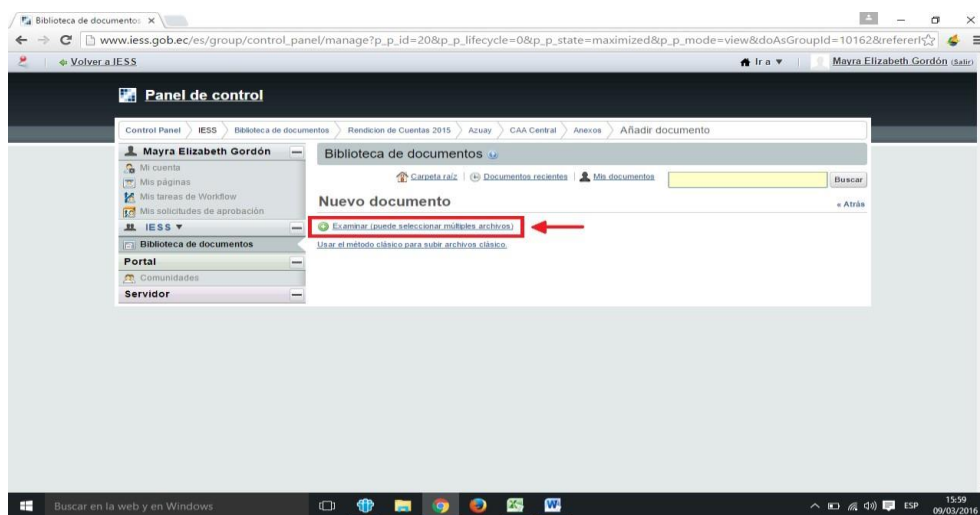
En éstas sub-carpetas se debe ingresar los anexos o medios de verificación bajo las siguientes consideraciones:

- Todos los archivos deben ser .pdf
- El nombre de todos los archivos no deben contener tildes, ñ, símbolos, signos o cualquier otro carácter que no sea alfanumérico
- Cada archivo no debe ser mayor a 14 MB (en el caso de que el archivo supere este tamaño, deberá ser dividido en varias partes)
- Los documentos que se deben cargar se detallan en el Anexo 1, de este instructivo

10. Ingresar a la carpeta que corresponda y dar clic en la opción Añadir Documento.

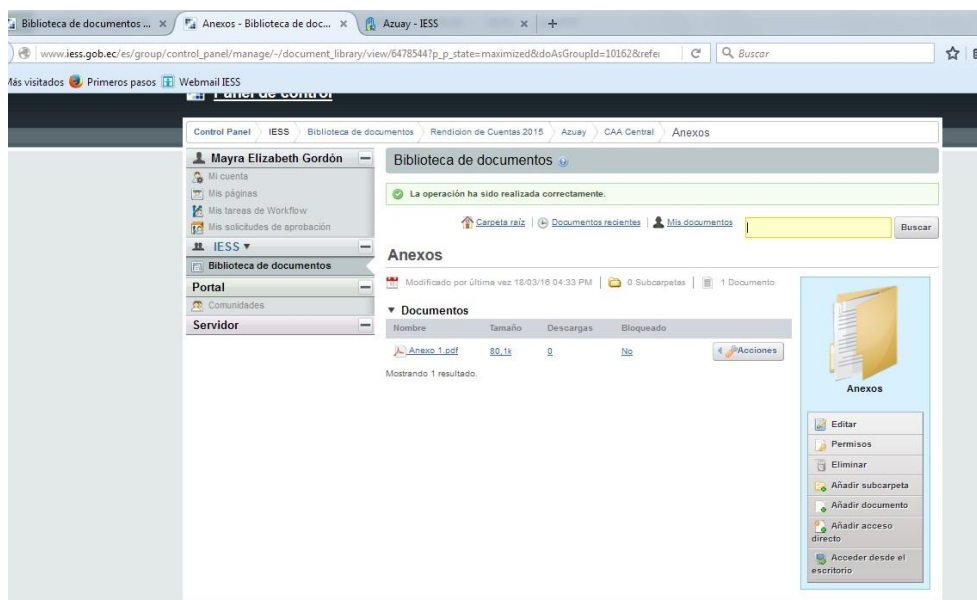
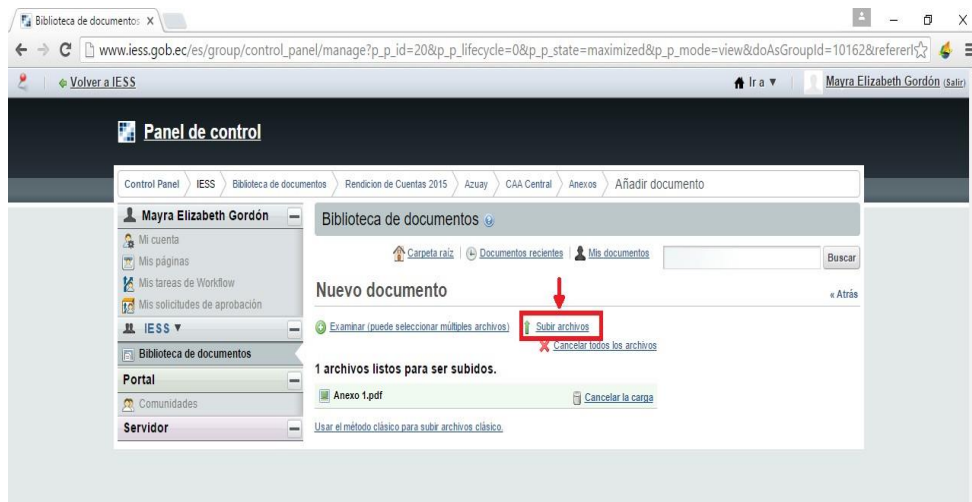


11. A continuación dar clic en Examinar (puede seleccionar múltiples archivos) y escoja el archivo en su computador.





12. Una vez escogido el documento de clic en **Subir archivos** y el proceso estará completo.
Esta acción debe ser repetida en cada carpeta y por cada documento.





Cuando se presente este inconveniente.



Deben volver a la pantalla anterior y antes de dar click en **Añadir Documento**, debe dar click en el nombre de la carpeta que se encuentran, en la parte superior bajo **Panel de Control**.

En el ejemplo **Anexos**, pueden ser Fase 0 a Fase 3.

Panel de control

Control Panel > IESS > Biblioteca de documentos > Rendición de Cuentas 2015 > Azuay > CAA Central Cuenca > Anexos

Biblioteca de documentos

Carpeta raíz | Documentos recientes | Mis documentos | Buscar

Anexos

Modificado por última vez 18/03/16 04:33 PM | 0 Subcarpetas | 8 Documentos

Nombre	Tamaño	Descargas	Bloqueado	Acciones
Anexo 1.pdf	80.1k	8	No	Acciones
Cobertura Institucional Cobertura de atenciones médicas	189.6k	1	No	Acciones
Formulario de aportes ciudadanos Se adjunta un archivo .pdf	4.348.3k	0	No	Acciones
Matria de rendición de cuentas	720.7k	0	No	Acciones
Plan anual comprometido Con el contenido de los resultados de los indicadores del IESSPR	527.0k	0	No	Acciones
Plan anual terminado IESS PR Resultados finales del IESS PR	1.320.6k	0	No	Acciones
Presupuesto 2015 Elección presupuestaria	133.8k	0	No	Acciones
Procesos de las compras realizadas en el 2015 Procesos de contratación	55.2k	0	No	Acciones

Mostrando 8 resultados.

Anexos

- Editar
- Permisos
- Eliminar
- Añadir subcarpeta
- Añadir documento
- Añadir acceso directo
- Acceder desde el escritorio

Y a continuación Añadir Documento.

13. Para la visualización y obtener el link del documento cargado, ubicarse en www.iesgob.ec, dar clic en Rendición de Cuentas 2017 y a continuación ir hasta el final de la página y acceder en:

Zona x → Provincia x → Establecimiento x → Carpeta x → Documento cargado.



Información a Nivel Nacional

ZONA 1	ZONA 2	ZONA 3	ZONA 4	ZONA 5	ZONA 6
ZONA 7					

Azuay

- Dirección Provincial
- Hospital José Carrasco Arteaga
- U.A.A. Central

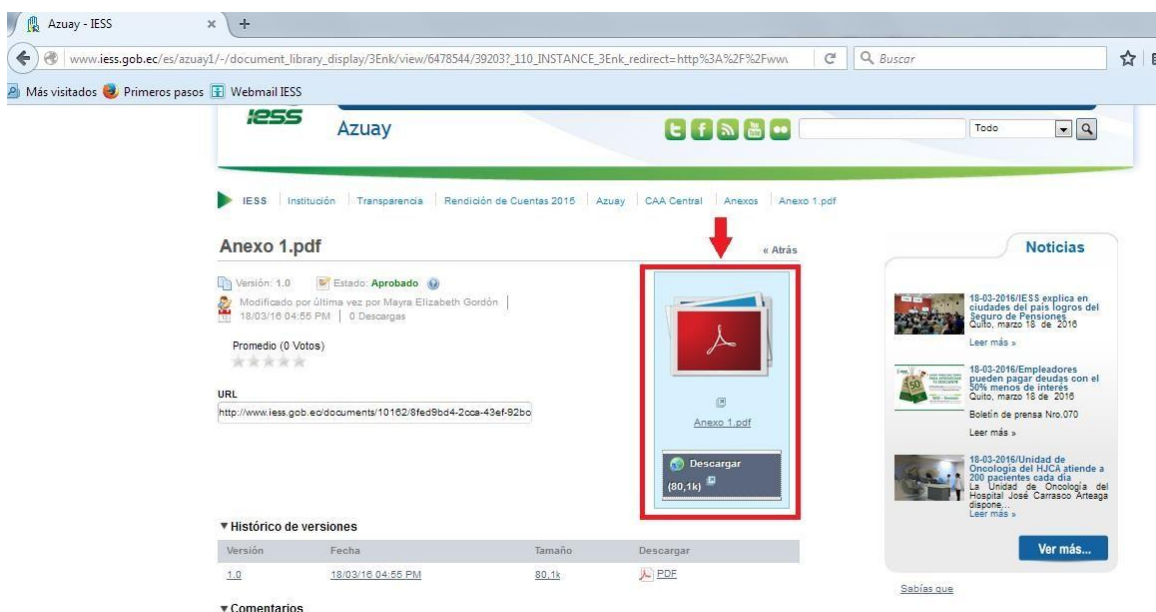
Cañar

- Dirección Provincial
- Hospital Abogues
- C.A.A. La Troncal
- U.A.A. Cañar

Morona Santiago

- Dirección Provincial
- U.A.A. Macas
- U.A.A. Sucúa
- U.A.A. Guayaquiza

14. Finalmente el link se obtiene dando clic sobre descargar



Anexo 1.pdf

Versión: 1.0 Estado: **Aprobado**
Modificado por última vez por Mayra Elizabeth Gordón
18/03/16 04:55 PM 0 Descargas

Promedio (0 Votos)
★★★★★

URL
<http://www.iess.gob.ec/documents/10162/8fed9bd4-2bca-43ef-82b0>

▼ Histórico de versiones

Versión	Fecha	Tamaño	Descargar
1.0	18/03/16 04:55 PM	80,1k	PDF

▼ Comentarios

Noticias

- 18-03-2016/IESS explica en ciudades del país logros del Seguro de Pensiones. Quito, marzo 18 de 2016. [Leer más >](#)
- 18-03-2016/Empleadores pueden pagar deudas con el 50% menos de interés. Quito, marzo 18 de 2016. [Leer más >](#)
- Boletín de prensa Nro.070. [Leer más >](#)
- 18-03-2016/Unidad de Oncología del HUCA atiende a 200 pacientes cada día. La Unidad de Oncología del Hospital José Carrasco Arreaga dispone. [Leer más >](#)

[Ver más...](#)

[Sabras que](#)

LINK →

www.iess.gob.ec/documents/10162/6478544/Anexo+1.pdf

Anexo 1

Matriz Rendición de cuentas

		Detalle del anexo
FASE 0	Conformación del Equipo de Rendición de Cuentas	Documento mediante el cual el establecimiento conformó el equipo de rendición de cuentas
	Diseño de la Propuesta del Proceso de Rendición de Cuentas	Circulares remitidas desde la Dirección Nacional de Planificación – Subdirección Nacional de Seguimiento y Evaluación, según corresponda para Direcciones Provinciales y Unidades Médicas.
FASE 1	Evaluación de la Gestión Institucional	Documentos mediante los cuales el equipo de rendición de cuentas recopiló la información para las matrices
	Llenado del Formulario de Informe de Rendición de Cuentas	Las matrices que fueron revisadas y avaladas por la Dirección Nacional de Planificación (archivo de Excel convertido en pdf)
	Redacción del Informe de Rendición de Cuentas	El informe descriptivo del contenido de las matrices
	Socialización interna y aprobación del Informe	Documento mediante el cual el equipo de rendición de cuentas socializó al interno del establecimiento el informe
FASE 2	Difusión del Informe de Rendición de Cuentas a través de distintos medios	Memorandos según corresponda
	Planificación de los eventos participativos	Fotografías tomadas durante la socialización de la presentación en los info channels (archivos convertidos en pdf)
	Realización del Evento de Rendición de Cuentas	Presentación de PowerPoint difundida la semana correspondiente. (.ppt convertida en .pdf)
	Fecha en que se realizó la Rendición de Cuentas ante la ciudadanía:	No requiere anexo, se justifica con los memorandos
	Lugar en donde se realizó la Rendición de Cuentas ante la ciudadanía:	No requiere anexo, se justifica con los memorandos
	Incorporación de los aportes ciudadanos en el Informe de Rendición de Cuentas	Archivo .pdf con los escaneados de los formularios de Aportes Ciudadanos
FASE 3	Entrega del Informe de Rendición de Cuentas al CPCCS, a través del ingreso del Informe en el sistema virtual.	Este apartado es de suma importancia y no puede ser omitido, pues es el aval de haber llenado las matrices en el sistema del CPCCS. (Posterior a la subida de los anexos al portal web del IESS) Este es un documento en .pdf que deberá ser generado hasta el 23 de marzo 2017.

Otras matrices

		Detalle del anexo
Anexos	Cobertura institucional	Documentos mediante los cuales se pueda evidenciar la veracidad de la información contenida en las matrices
	Planificación participativa	
	Mecanismos de participación	
	Nivel de cumplimiento de los compromisos asumidos con la comunidad	
	Control social	
	Difusión y comunicación de la gestión institucional	En la matriz de difusión y comunicación cada establecimiento establecerá los links que correspondan. En la matriz de transparencia y acceso, corresponden los siguientes links: http://www.iess.gob.ec/es/web/guest/ley-de-transparencia (Publicación en la pág. Web de los contenidos establecidos en el Art. 7 de la LOTAIP) http://www.iess.gob.ec/es/rendicion-de-cuentas-2015 (Publicación en la pág. Web del Informe de Rendición de Cuentas y sus medios de verificación establecido en el literal m, del Art. 7 de la LOTAIP)
	Planificación: articulación de políticas públicas al Plan Nacional del Buen Vivir	En la matriz de planificación: corresponden los siguientes links: https://www.iess.gob.ec/documents/10162/33703/C.D.474 (La institución tiene articulado el Plan Estratégico Institucional (PEI) al PNBV) http://www.iess.gob.ec/documents/10162/6438951/Resumen+del+Acta+No.+C.D.+673.pdf (La institución tiene articulado el POA al PNBV)
	Cumplimiento de la ejecución programática y presupuestaria	Documentos mediante los cuales se pueda evidenciar la veracidad de la información contenida en las matrices
	Procesos de contratación y compras públicas de bienes y servicios	
	Información referente a la enajenación de bienes	
	Información referente a expropiaciones / donaciones	
	Incorporación de recomendaciones y dictámenes por parte de las entidades de control	



*Renovar para actuar,
actuar para servir*

www.iessec.gob.ec



@IESSec



IESSecu



IESSec